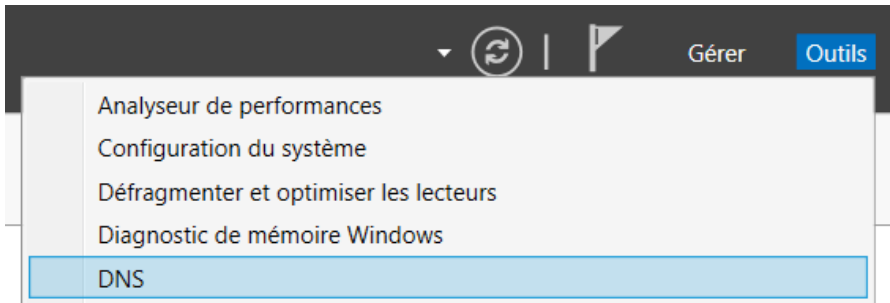
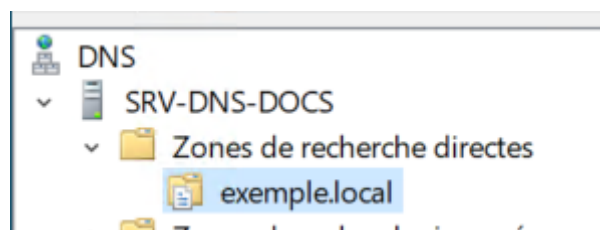


Enregistrement de type A

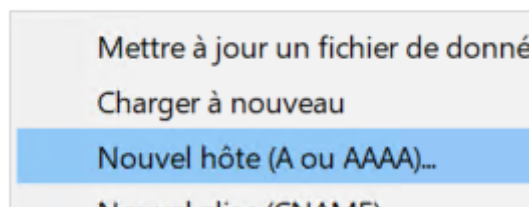
- Depuis le gestionnaire de serveur -> Outils -> DNS



- Déployer le nœud de serveur jusqu'à votre zone.



- Dans la zone souhaitez -> Clic droit -> "Nouvelle hôte (A ou AAAA)..."



- Renseigner les champs suivants :
 - Nom : hostname de la machine à enregistrer
 - Adresse IP : Adresse IP de la machine à enregistrer
 - Créer un pointeur PTR : Cocher la case si vous souhaitez créer l'enregistrement correspondant dans la zone de recherche inversée

Nom (utilise le domaine parent si ce champ est vide) :

SRV-FILES

Nom de domaine pleinement qualifié (FQDN) :

SRV-FILES.exemple.local.

Adresse IP :



172.16.1.200

☒ Créer un pointeur d'enregistrement PTR associé

Ajouter un hôte

Annuler

- Finir par "Ajouter un hôte"

	(identique au dossier parent)	serveur de noms (NS)	srv-ans-aocs.
	SRV-FILES	Hôte (A)	172.16.1.200