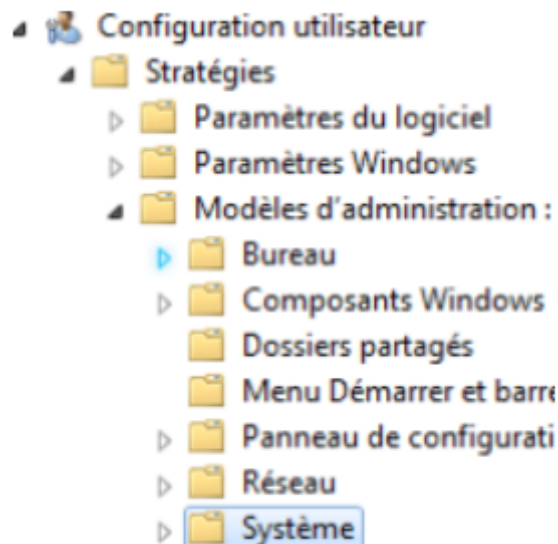



Blocage du CMD

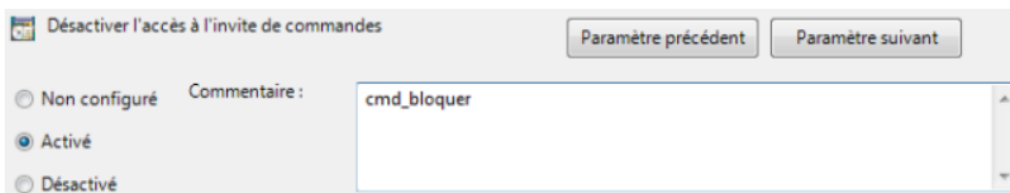
- Modifier la GPO et parcourez l'arborescence des paramètres de cette façon
 - Configuration utilisateur -> stratégie -> modèles d'administration -> système




- Une liste d'options s'affiche sur une colonne à droite, dans cette liste est présent l'option désactiver l'accès à l'invite de commandes.

 Désactiver l'accès à l'invite de commandes désactivé

- Double cliquer sur cette option et activer le fait que l'accès à l'invite de commande soit désactiver.
 - Vous pouvez également ajouter une description renseignant le but de cette option.



- l'option est maintenant activée dans la liste précédente.

 Désactiver l'accès à l'invite de commandes Activé

Revision #1

Created 18 April 2024 07:51:48 by Corentin Roche

Updated 18 April 2024 07:52:53 by Corentin Roche